



MINISTÈRE
DE L'ÉDUCATION
NATIONALE,
DE LA JEUNESSE
ET DES SPORTS

*Liberté
Égalité
Fraternité*

L'orientation, en pratique

LE SERVICE EN LIGNE ORIENTATION

Les 4 étapes à suivre « en ligne »

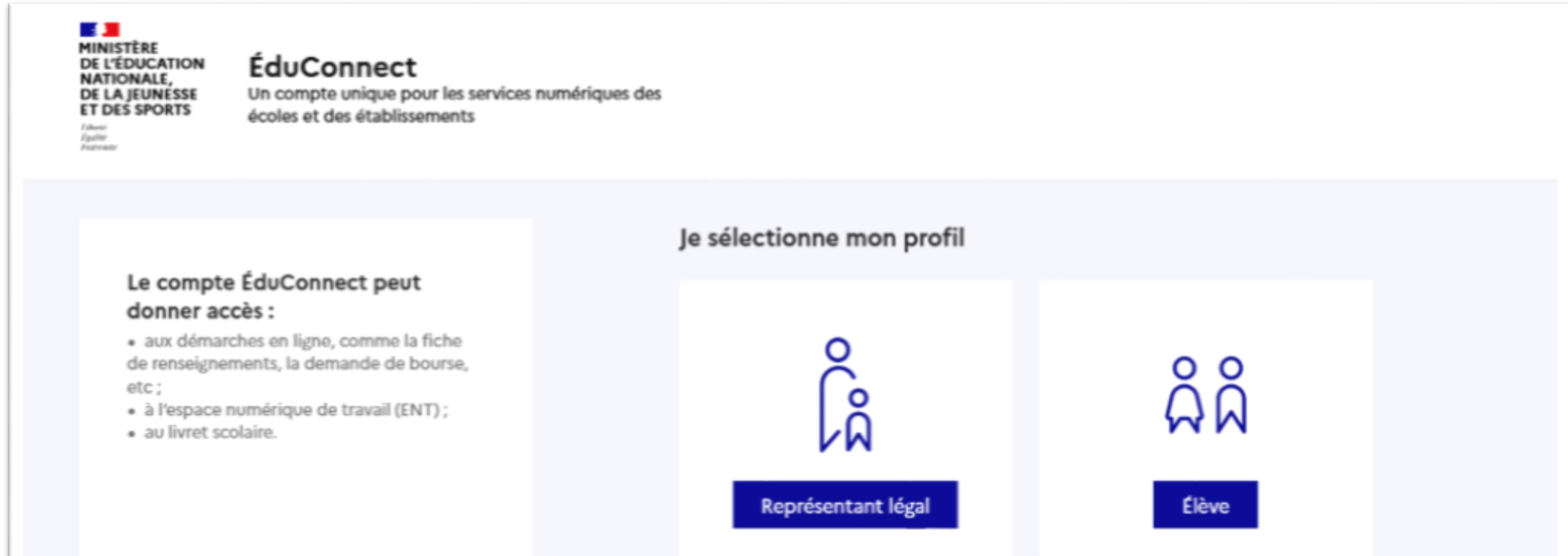
pour demander une voie d'orientation après la 2nde



1. Connexion au service en ligne Orientation et saisir les intentions d'orientation

Du 30 janvier au 17 février,
avant le conseil de classe du 2nd trimestre

Connexion au portail Scolarité services avec mon compte Educonnect à l'adresse unique teleservices.education.gouv.fr



le compte d'un représentant légal permet de saisir les intentions d'orientation et d'accuser réception de l'avis donné par le conseil de classe ;

le compte d'un élève permet uniquement de consulter les saisies effectuées par le représentant légal.



Le compte ÉduConnect peut donner accès :

- aux démarches en ligne, comme la fiche de renseignements, la demande de bourse, etc ;
- à l'espace numérique de travail (ENT) ;
- au livret scolaire.



Représentant légal

Je me connecte avec mon compte ÉduConnect

Identifiant

[Identifiant oublié ? →](#)

Identifiant au format p.nomXX

Mot de passe

[Mot de passe oublié ? →](#)

Se connecter

[Je n'ai pas de compte →](#)

ou

Je me connecte avec FranceConnect



[Qu'est-ce que FranceConnect ? ↗](#)

FranceConnect vous permet d'accéder à de nombreux services de l'État en utilisant un compte dont vous disposez déjà. Utilisez-le pour ÉduConnect !

Accès avec l'identifiant et le mot de passe de mon compte parent transmis le lycée



Le compte ÉduConnect peut donner accès :

- aux démarches en ligne, comme la fiche de renseignements, la demande de bourse, etc ;
- à l'espace numérique de travail (ENT) ;
- au livret scolaire.



Représentant légal

Je me connecte avec mon compte ÉduConnect

Identifiant

[Identifiant oublié ? →](#)

Identifiant au format p.nomXX

Mot de passe

[Mot de passe oublié ? →](#)

Se connecter

[Je n'ai pas de compte →](#)

Je me connecte avec FranceConnect



[Qu'est-ce que FranceConnect ? ↗](#)

FranceConnect vous permet d'accéder à de nombreux services de l'État en utilisant un compte dont vous disposez déjà. Utilisez-le pour ÉduConnect.

... **ou par FranceConnect** Solution proposée par l'Etat pour sécuriser et simplifier les connexions aux différents services publics (impôts...)



Mes services

Actualités

Bourse de lycée

Orientation

Fiche de
renseignements

Message de l'établissement

Bienvenue dans Scolarité services

Sur la page d'accueil de Scolarité services je clique sur Orientation à partir de la date indiquée par le chef d'établissement

Une question, besoin d'aide ?

Assistance



① Actualités

📚 Bourse de lycée

| 🕒 Orientation

📄 Fiche de renseignements

💰 Paiement des factures

Phase provisoire
Intentions
Courant 2^e trimestre

Phase provisoire
Avis provisoires
Après le conseil de
classe du 2^e
trimestre

Phase définitive
Choix définitifs
Courant 3^e trimestre

Phase définitive
Propositions
Après le conseil de
classe du 3^e
trimestre

Vous choisissez une ou plusieurs voies d'orientation parmi les possibilités suivantes :

- 1^{re} générale ;
- 1^{re} technologique ;
- 1^{re} préparant au brevet de technicien « métiers de la musique ».

Si vous choisissez la voie générale, vous ferez connaître au conseil de classe les quatre enseignements de spécialité envisagés et éventuellement un cinquième si celui-ci n'est pas proposé dans l'établissement fréquenté.

Dans des situations particulières, les passerelles vers la voie professionnelle sont possibles. Pour préparer ce parcours, prenez rendez-vous avec le professeur principal et le psychologue de l'éducation nationale. Le conseil de classe du deuxième trimestre indiquera, pour chaque voie d'orientation demandée, son avis (favorable, réservé ou défavorable).

Dans le cas de la demande d'accès à la voie professionnelle, il indiquera oui ou non.

Vous pourrez consulter l'avis du conseil de classe et en accuser réception.

Les intentions d'orientation et les avis provisoires du conseil de classe sont indicatifs et sont le début d'un dialogue qui prépare le choix définitif.

Pour préparer son projet d'orientation votre enfant peut s'informer :

- au CDI et au CIO ;
- sur le site de [l'Onisep](#) ;
- sur le site [Secondes premières](#) .

Je saisis les intentions d'orientation

Un calendrier et une présentation de chaque phase permet de se repérer dans les différentes étapes avant de saisir les intentions d'orientation

- Un seul des représentants légaux de l'élève peut effectuer la saisie des intentions d'orientation :
- il doit saisir au moins 1 intention ;
- il peut saisir jusqu'à 10 intentions : 1re générale (et enseignements de spécialité), 1re technologique (et série), 1re préparant au BT métiers de la musique et une demande d'accès à la voie professionnelle ;
- seule la 1re technologique peut être sélectionnée plusieurs fois ;
- le rang détermine l'ordre de préférence ;
- les intentions doivent être validées afin qu'elles soient prises en compte ;
- les intentions peuvent être modifiées jusqu'à la date indiquée par le chef d'établissement.

Actualités

Bourse de lycée

Orientation

Fiche de renseignements

Paiement des factures

Intentions d'orientation

→ Rang 1

Les champs suivis d'une étoile sont obligatoires.

Veuillez sélectionner une voie d'orientation ou un autre parcours : (*)

☐ 1^{re} générale

☐ 1^{re} technologique

☐ 1^{re} préparant au brevet de technicien « métiers de la musique » ⓘ

☐ Autre parcours : un accès à la voie professionnelle

Annuler

Valider

La sélection d'une voie se fait dans l'ordre de préférence, il est possible de les modifier jusqu'à la fermeture du service en ligne Orientation à la date indiquée par le chef d'établissement

ider les intentions

Le récapitulatif des intentions d'orientation saisies doit être validé pour être enregistré.

Intentions d'orientation

Deuxième trimestre

DEMANDE(S) DES REPRÉSENTANTS LÉGAUX / Intention(s) d'orientation.



Vous devez valider vos intentions afin qu'elles soient prises en compte.

Vous devez obligatoirement saisir une voie d'orientation ou un autre parcours.

Vous pouvez en saisir jusqu'à 11.

Leur ordre d'affichage correspond à votre ordre de préférence.



Rang 1

1^{re} technologique : 1^{re} STI2D



+ Ajouter une intention

Annuler

Valider les intentions

Intentions d'orientation

Deuxième trimestre

DEMANDE(S) DES REPRÉSENTANTS LÉGAUX / Intention(s) d'orientation.

Un courriel avec le récapitulatif des intentions d'orientation est transmis à chaque représentant légal.

Les intentions peuvent être modifiées jusqu'à la fermeture du service.



Vos intentions ont bien été validées

Un courriel de confirmation va être envoyé aux représentants légaux si une adresse électronique valide est indiquée dans leur fiche de renseignements.

Vous pouvez modifier vos demandes d'orientation jusqu'à la fermeture du service en ligne.

“ Nous souhaitons pour la rentrée prochaine :

Rang 1

1^{re} générale

Enseignements de spécialité choisis :

- Mathématiques ;
- Histoire-géographie, géopolitique et sciences politiques ;
- Physique-chimie ;
- Arts plastiques ;
- Biologie-écologie (hors établissement).

Modifier les intentions

2. Consulter et accuser réception de l'avis provisoire du conseil de classe

Après le conseil de classe du 2nd trimestre fin mars / début avril

🕒 Actualités

🎓 Bourse de lycée

📍 Orientation

📄 Fiche de renseignements

Phase provisoire
Intentions
Courant 2^e trimestre

Phase provisoire
Avis provisoires
Après le conseil de
classe du 2^e trimestre

Phase définitive
Choix définitifs
Courant 3^e trimestre

Phase définitive
Propositions
Après le conseil de
classe du 3^e trimestre

Après avoir pris connaissance de l'avis du conseil de classe, vous accusez réception des avis provisoires. Pour préparer votre choix définitif, vous pouvez prendre rendez-vous avec le professeur principal et le psychologue de l'éducation nationale.

La participation aux journées portes ouvertes des lycées et aux salons d'orientation permet de poursuivre la réflexion. A partir du mois d'avril, vous pouvez consulter dans le Téléservice Affectation les offres de formation après la 3^e pour vous informer.

Je consulte et j'accuse réception des avis provisoires du conseil de classe

L'accusé de réception des avis du conseil de classe pourra être effectué indifféremment par l'un ou l'autre des représentants légaux

3. Saisie des choix définitifs et validation

Saisie entre avril et mi-mai

Validation des choix avant le 26 mai

Un calendrier et une présentation de chaque phase permet de se repérer dans les différentes étapes avant de saisir les choix définitifs

Mes services

Actualités

Bourse de lycée

Orientation

Fiche de renseignements

Phase provisoire

Intentions

Courant 2^e trimestre

Phase provisoire

Avis provisoires

Après le conseil de classe du 2^e trimestre

Phase définitive

Choix définitifs

Courant 3^e trimestre

Phase définitive

Propositions

Après le conseil de classe du 3^e trimestre

Vous formulez vos choix définitifs qui seront étudiés par le conseil de classe du troisième trimestre. Vous pourrez alors consulter les propositions émises par ce dernier et y répondre.

Vous pouvez avec votre enfant vous informer sur les établissements proposant les formations envisagées et conseillées par le conseil de classe en consultant les offres de formations après la 3^e dans le [service en ligne affectation](#) .

Je formule les choix définitifs d'orientation

Une question, besoin d'aide ?

Assistance

Validation des choix définitifs

Le récapitulatif des choix définitifs est affiché et doit être validé pour être enregistré

Actualités

Bourse de lycée

Orientation

Fiche de renseignements

Choix définitifs

Troisième trimestre
DEMANDE(S) DES REPRÉSENTANTS LÉGAUX / Choix définitif(s).

Vous devez valider vos choix définitifs afin qu'ils soient pris en compte.

Vous devez obligatoirement saisir une voie d'orientation.
Vous pouvez en saisir jusqu'à 3.
Leur ordre d'affichage correspond à votre ordre de préférence.

Rang 1

2^{de} professionnelle
Spécialité(s) ou famille(s) de métiers : Métiers du pilotage et de la maintenance des installations automatisées
Statut : apprenti, scolaire

↑ ↓ 🗑️

→

Rang 2

2^{de} générale et technologique ou 2^{de} STHR

↑ ↓ 🗑️

→

Rang 3

1^{re} année de CAP
Spécialité : Métiers de la fonderie
Statut : scolaire

↑ ↓ 🗑️

→

Annuler

Valider les choix définitifs

Validation des choix définitifs

**Un courriel avec le
récapitulatif des choix
définitifs est transmis à
chaque représentant légal**

🕒 Actualités

📁 Bourse de
lycée

| 🕒 Orientation

📄 Fiche de
renseignements

Choix définitifs

Troisième trimestre

DEMANDE(S) DES REPRÉSENTANTS LÉGAUX / Choix définitif(s).



Vos choix définitifs ont bien été validés

Un courriel de confirmation va être envoyé aux représentants légaux si une adresse électronique valide est indiquée dans leur fiche de renseignements. Si ce n'est pas le cas, chaque représentant peut la compléter à partir du portail Scolarité Services.

Vous pouvez modifier vos demandes d'orientation jusqu'à la fermeture du téléservice.

💬 Nous souhaitons pour la rentrée prochaine :

Rang 1

2^{de} professionnelle

Spécialité(s) ou famille(s) de métiers : Métiers du pilotage et de la maintenance des installations automatisées

Statut : apprenti, scolaire

Rang 2

2^{de} générale et technologique ou 2^{de} STHR

Rang 3

1^{re} année de CAP

Spécialité : Métiers de la fonderie

Statut : scolaire

[Modifier les choix définitifs](#)

4. Consultation et réponses aux propositions du conseil de classe

Début juin

Mes services

Actualités

Bourse de lycée

Orientation

Fiche de renseignements

Phase provisoire
Intentions
Courant 2^e trimestre

Phase provisoire
Avis provisoires
Après le conseil de
classe du 2^e
trimestre

Phase définitive
Choix définitifs
Courant 3^e trimestre


**Phase définitive
Propositions
Après le conseil de
classe du 3^e
trimestre**

Le conseil de classe a étudié vos choix et vous pouvez consulter ses propositions définitives et donner votre réponse :

- d'accord : la proposition du conseil de classe devient la décision d'orientation, notifiée par le chef d'établissement ;
- pas d'accord : le dialogue continue, prenez contact avec le chef d'établissement.


Je consulte et je réponds aux propositions du conseil de classe

Une question, besoin d'aide ?

Assistance 

**L'un ou l'autre des
représentants légaux peut
répondre aux propositions du
conseil de classe**

PHASE D'ORIENTATION



PHASE D'AFFECTATION

La phase d'affectation

L'affectation doit être différenciée de l'orientation. Il s'agit là de choisir le(s) établissement(s) scolaire(s) correspondant aux formations désirées.

L'accès se fait par le **Portail Scolarité Services** pour les parents d'élèves avec votre compte educonnect.

La campagne d'affectation a lieu d'avril à juillet :

- À partir du 7 avril : consultation des offres
- **Du 9 au 26 mai : formulation des demandes**
- À partir du 27 juin : affectation et inscription

La phase d'affectation

Mes services



Actualités

Bourse de lycée

Orientation

Affectation

Fiche de renseignements

Paieement des factures

Message de l'établissement

Bienvenue sur Scolarité services.

Une question, besoin d'aide ?

Assistance 